

MANUAL

Rapporter

Introduktion

Denna manual förklarar hur ni får fram rapporter i SveDem. Varmt välkomna att kontakta oss med frågor och synpunkter. Registret är under ständig utveckling.

För att få åtkomst till resultaten på verksamhetsnivå i registret krävs behörighet med SITHS-inloggning. Övergripande resultat i SveDem kan även ses i vår publika rapport. Denna rapport kräver inte inloggning med SITHS-kort utan kan nås direkt från SveDems hemsida www.svedem.se

Rapporterna uppdateras varje natt med de registreringar som är gjorda under dagen. Detta gäller dock inte Excelexporten som uppdateras fortlöpande när en registrering är gjord.

I SveDem finns 5 typer av rapporter:

- **Publika rapporten** ger information om antalet grund- och uppföljningsregistreringar samt kvalitetsindikatorer.
- **Excelexport** som innehåller resultat från dina vårdenhetsregistreringar under en tidsperiod du väljer själv
- **Nulägesrapporten** visar enhetens resultat för utvalda kvalitetsindikatorer och ni ser hur väl ni når upp till målen och vad som kan förbättras
- **Utredning och uppföljning** Är en rapport för specialistvård och primärvård som visar enhetens resultat för utredning, uppföljning och insatser.
- **Omvårdnad och insatser** är en rapport för särskilt boende och hemsjukvård med omsorgsinsatser som visar resultat för omvårdnad och insatser.

Innehåll

| | |
|---|----|
| Publika rapporten..... | 2 |
| Rapporter på verksamhetsnivå/enhetsnivå | 3 |
| Excelexport..... | 4 |
| Nulägesrapport..... | 5 |
| Skriva ut Nulägesrapporten..... | 7 |
| Utredning och uppföljning | 7 |
| Omvårdnad och insatser | 10 |

Publika rapporten

Den publika rapporten ger information om antalet grund- och uppföljningsregistreringar samt några av de viktigaste kvalitetsindikatorerna på de anslutna enheterna. Här kan man följa alla kvalitetsindikatorer på länsnivå i figurerna. Antalet grund- och uppföljningsregistreringar finns även på enhetsnivå i Excelfilerna under figurerna. Resultatet i den publika rapporten är öppen för alla.

De publika rapporterna i SveDem kommer man åt via SveDems hemsida, www.svedem.se (se bild 1)

Bild. 1 Pilarna visar vart den Publika rapporten finns

The screenshot shows the SveDem website interface. At the top, there is a navigation bar with links for 'Logga in i registret' and 'Anmäl driftstörningar'. Below this is the SveDem logo and a search bar. A large blue arrow points from the top navigation bar down to the 'Rapporter' link in the main navigation menu. Another large blue arrow points from the 'Publika rapporter SveDem' link in the right-hand sidebar down to a thumbnail image of the public report.

SveDem
Svenska registret för
kognitiva sjukdomar/demenssjukdomar

Logga in i registret Anmäl driftstörningar

Sök

In English

Om SveDem Anslutning Nyheter Verktyg **Rapporter** Forskning Kontakter

Välkommen att delta på SveDems årliga möte 28 september

Den 28 september är det dags för SveDems årliga möte och även i år kommer mötet hållas digitalt. Program och anmälan hittar du i menyn till höger.

Varmt välkommen!

Nu erbjuder vi monitoreringstillfällen i höst!

Vid en monitorering jämförs dokumentationen i kvalitetsregistret SveDem med patientens hälso- och sjukvårdsjournal. På så sätt kan verksamheten kvalitetssäkra sin dokumentation genom att säkerställa att samma information finns i registret som i patientjournalen. För oss på SveDem säkerställer en monitorering data av god kvalitet i registret. En monitorering är även ett bra tillfälle för er att till exempel lyfta frågor om SveDem eller få en genomgång av SveDems rapporter om ni önskar det.

Under hösten erbjuder vi enheter som är anslutna till SveDem ett monitoreringsbesök av en representant från SveDem.

Om ni önskar mer information eller vill boka ett monitoreringsbesök, kontakta oss per e-post svedem.karolinska@regionstockholm.se eller telefon 08-123 897 83.

SveDem bjuder in till delaktighet i förbättringsarbete

SveDem är i startgropen med ett projekt för enheter som är anslutna, eller önskar ansluta sig, till någon av SveDems kommunala moduler, Särskilt boende (SABO) eller Hemsjukvård med omsorgsinsatser (HEMO). Projektet finansieras med hjälp av medel från...

SveDems utbildningar

Anmäl dig här!

Utbildningsmiljö

Till SveDems utbildningsmiljö

Nya plattformen

Läs mer om nya plattformen

Problem med inloggning SveDem

Läs mer om inloggningsproblem

Förbättringsarbete

Läs mer om förbättringsarbete i SveDem

Information till dig med demenssjukdom

Läs mer om demenssjukdom

Vården i siffror - ett verktyg för

Årligt möte SveDem

Information och agenda

Anmälan årligt

SveDem nytt

Nu erbjuder vi monitoreringstillfällen i höst!

Hearing från R

SveDem bjuder in till delaktighet i förbättringsarbete

Avhandling baserad på SveDemdata

Publika rapporter SveDem

Till SveDems publika rapporter.

Nyhetsbrev

Anmälan till SveDems nyhetsbrev

Rapporter på verksamhetsnivå/enhetsnivå

För att få åtkomst till rapporter för resultat på enhetsnivå krävs att man loggar in i registret. I SveDem loggar du in med SITHS-kort för säker inloggning. För att skapa inloggning se manual administrera användare. Logga in via den gröna knappen *Logga in i registret*. Efter inloggning visas en startsida där du kan se de vårdenheter du har tillträde till, det är endast dem du kan se rapporter. Välj de enhet vars rapporter du vill se.

För att komma åt rapporter klickar du på fliken Resultat, se bild 2. Du ser då olika typer av rapporter som finns i SveDem. Rapporten Utredning och uppföljning visar resultat för specialist- och primärvårdsenheter. Rapporten Omvårdnad och insatser visar resultat för SÄBO och HEMO, se bild 3.

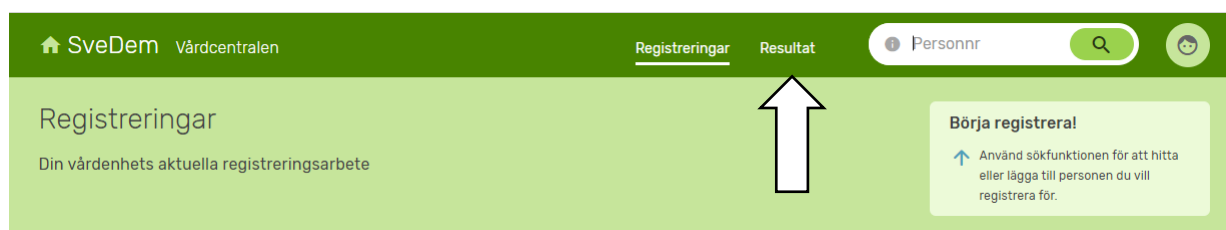


Bild 2. Pilen visar vart rapporter i SveDem finns.

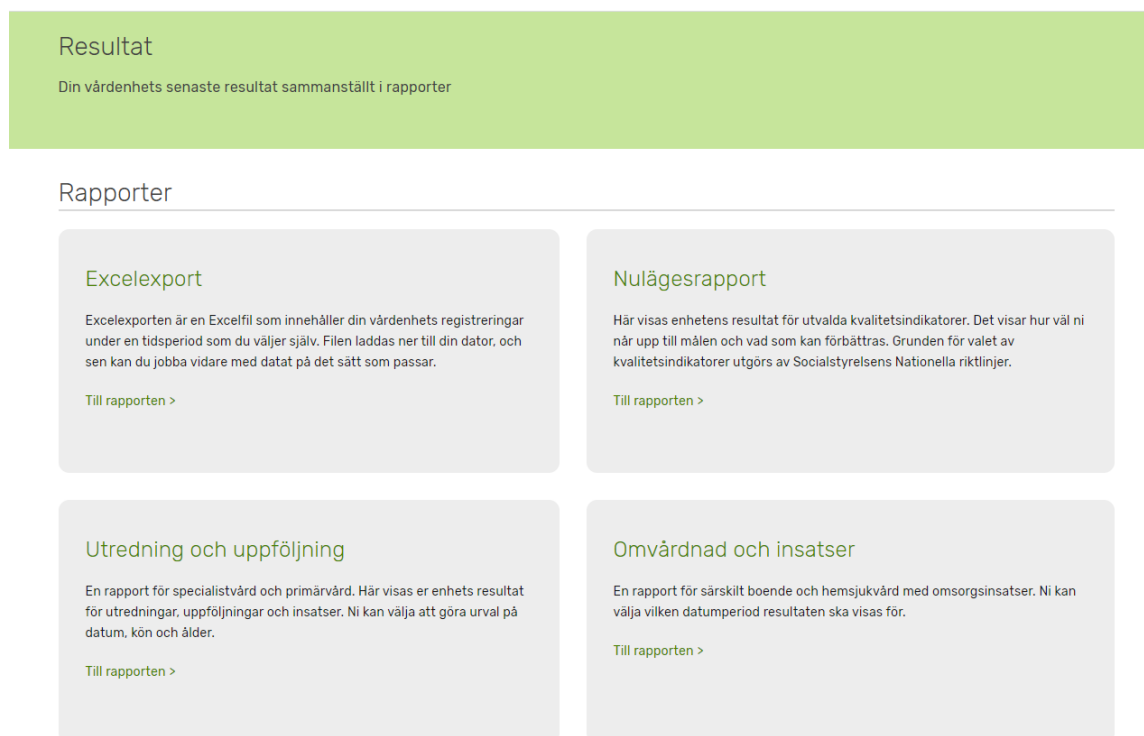


Bild 3. Rapporter i SveDem

Excelexport

Excelexport är en Excelfil som innehåller din vårdenhets registreringar under en tidsperiod som du väljer själv. Filen laddas ner till din dator, och se kan du jobba vidare med data på det sätt som passar. I Excelexporten finns inga beräkningar av data gjorda, resultatet visas per variabel. Observera att Excelexporten innehåller alla variabler som någonsin har funnits i SveDem, därför kan många variabelkolumner vara tomma beroende på vilken tidsperiod du har valt. Excelexporten uppdateras fortlöpande när du gjort en registrering.

För att komma till Excelexporten klickar du på rutan för Excelexport, se bild 4. Därefter får du välja för vilken tidsperiod rapporten ska visas. För att ladda hem rapporten klicka på Ladda ner Excelexport, se bil 5.

Rapporter

Excelexport

Excelexporten är en Excelfil som innehåller din vårdenhets registreringar under en tidsperiod som du väljer själv. Filen laddas ner till din dator, och sen kan du jobba vidare med datat på det sätt som passar.

[Till rapporten >](#)

Nulägesrapport

Här visas enhetens resultat för utvalda kvalitetsindikatorer. Det visar hur väl ni når upp till målen och vad som kan förbättras. Grunden för valet av kvalitetsindikatorer utgörs av Socialstyrelsens Nationella riktlinjer.

[Till rapporten >](#)

Utredning och uppföljning

En rapport för specialistvård och primärvård. Här visas er enhets resultat för utredningar, uppföljningar och insatser. Ni kan välja att göra urval på datum, kön och ålder.

[Till rapporten >](#)

Omvårdnad och insatser

En rapport för särskilt boende och hemsjukvård med omsorgsinsatser. Ni kan välja vilken datumperiod resultaten ska visas för.

[Till rapporten >](#)

Bild 4. Klicka på Excelexport för att komma till rapporten.

Innehåll

Filen innehåller alla registreringar som har gjorts på din enhet med diagnosdatum eller uppföljningsdatum inom det datumspann du väljer.

Data från och med ...

2021-06-03

... till och med

2021-09-03

☒ Inkludera enbart klarmarkerade registreringar

☐ Inkludera pågående och klarmarkerade registreringar

Ladda ned Excelexport

Glöm inte slänga filen när du är klar med den och skicka inte personuppgifter till obehöriga!

Bild 5. Välj datumperiod för excelexport och därefter ladda ner Excelrapport för att se resultat.

Nulägesrapport

Nulägesrapporten visar resultatet för utvalda kvalitetsindikatorer. Indikatorerna varierar utifrån den verksamhet som registrerar.

För att komma på Nulägesrapporten klickar du på rutan för nulägesrapport, se bild 6.

Rapporter

Excelexport

Excelexporten är en Excelfil som innehåller din vårdenhets registreringar under en tidsperiod som du väljer själv. Filen laddas ner till din dator, och sen kan du jobba vidare med datat på det sätt som passar.

[Till rapporten >](#)

Nulägesrapport

Här visas enhetens resultat för utvalda kvalitetsindikatorer. Det visar hur väl ni når upp till målen och vad som kan förbättras. Grunden för valet av kvalitetsindikatorer utgörs av Socialstyrelsens Nationella riktlinjer.

[Till rapporten >](#)

Utredning och uppföljning

En rapport för specialistvård och primärvård. Här visas er enhets resultat för utredningar, uppföljningar och insatser. Ni kan välja att göra urval på datum, kön och ålder.

[Till rapporten >](#)

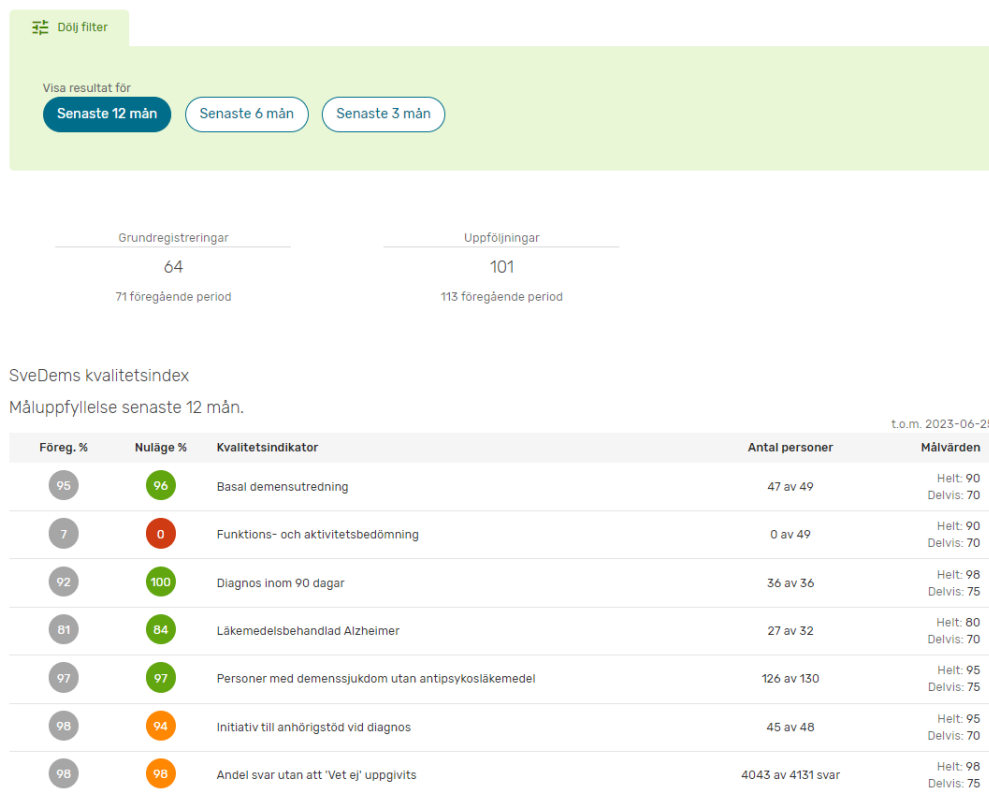
Omvårdnad och insatser

En rapport för särskilt boende och hemsjukvård med omsorgsinsatser. Ni kan välja vilken datumperiod resultaten ska visas för.

[Till rapporten >](#)

Bild 6. Klicka på rutan för Nulägesrapport för att komma till rapporten.

I Nulägesrapporten visar som utgågnsläge ert resultat för den senaste 12-månadersperioden i jämförelse med föregående 12-månadersperiod. Genom att klicka på filter kan ni på samma sätt välja att se resultatet för den senaste 6-månadersperioden eller 3-månadersperioden. Observera att kvalitetsindikatorerna i Nulägesrapporten skiljer sig åt för särskilt boende/hemsjukvård med omsorgsinsatser och specialistvård/primärvård, se bild 7 och 8.



SveDems kvalitetsindex

Måluppfyllelse senaste 12 mån.

t.o.m. 2021-04-08

| Föreg. % | Nuläge % | Kvalitetsindikator | Antal personer | Målvärden |
|----------|----------|---|----------------|------------------------|
| 83 | 80 | Levnadsberättelse | 16 av 20 | Helt: 98 Delvis: 70 |
| 100 | 85 | Miljöanpassningar | 17 av 20 | Helt: 98 Delvis: 70 |
| 100 | 90 | Strategier för bemötande | 18 av 20 | Helt: 98 Delvis: 70 |
| 50 | 40 | Personcentrerade aktiviteter erbjudits senaste veckan | 8 av 20 | Helt: 98 Delvis: 70 |
| 92 | 95 | Personer med demenssjukdom utan antipsykosläkemedel | 19 av 20 | Helt: 90 Delvis: 70 |
| 70 | 95 | Läkemedelsgenomgång inom 12 mån | 19 av 20 | Helt: 98 Delvis: 70 |
| 100 | 25 | Dokumenterat samtycke till begränsningsåtgärder | 1 av 4 | Helt: 98 Delvis: - |

Bild 7. Nulägesrapport för Särskilt boende och Hemsjukvård med omsorgsinsatser.

SveDems kvalitetsindex

Måluppfyllelse senaste 12 mån.

t.o.m. 2021-04-08

| Föreg. % | Nuläge % | Kvalitetsindikator | Antal personer | Målvärden |
|----------|----------|---|-------------------|------------------------|
| 80 | 83 | Basal demensutredning | 90 av 109 | Helt: 90 Delvis: 70 |
| | | Funktions- och aktivitetsbedömning | Underlag saknas | Helt: 90 Delvis: 70 |
| 28 | 38 | Diagnos inom 90 dagar | 26 av 69 | Helt: 98 Delvis: 75 |
| 86 | 70 | Läkemedelsbehandlad Alzheimer | 40 av 57 | Helt: 80 Delvis: 70 |
| 96 | 92 | Personer med demenssjukdom utan antipsykosläkemedel | 225 av 245 | Helt: 95 Delvis: 75 |
| 72 | 91 | Initiativ till anhörigstöd vid diagnos | 98 av 108 | Helt: 95 Delvis: 70 |
| 98 | 99 | Andel svar utan att "Vet ej" uppgivits | 7122 av 7227 svar | Helt: 98 Delvis: 75 |

Bild 8. Nulägesrapport för Specialist- och Primärvårdsenheter.

Nulägesrapporten visar tydligt hur enhet når upp till målnivåer för de olika kvalitetsindikatorerna och resultatet visar nuläget i procent och för antal personer. Resultatet markeras med olika färger beroende på hur nära målnivån resultatet är, se bild 9.

| Teckenförklaring | | | |
|--------------------------------------|--------------------------|---------------------------------------|-------------------------------------|
| ● | Mål helt uppfyllt (grön) | ● | Mål delvis uppfyllt (orange) |
| ● | Mål inte uppnått (röd) | ○ | Underlag för beräkning saknas (vit) |

Bild 9. Teckenförklaring till Nulägesrapporten.

Skriva ut Nulägesrapporten

För att skriva ut nulägesrapporten eller spara den som pdf högerklicka på datormusen. Du får då upp en ruta med olika alternativ. Välj skriv ut. Du kommer då till din skrivares vy. På många datorer kan du kan där välja om du vill skriva ut rapporten på papper eller spara ner den som pdf på datorn.

Utredning och uppföljning

Rapporten *Utredning och Uppföljning* är en rapport för specialistvård och primärvård som visar enhetens resultat för utredning, uppföljning och insatser. Rapporten uppdateras varje natt för de registreringar som är gjorda under dagen.

För att komma åt rapporten klickar du på Utredning och Uppföljning, se bild 10.

Rapporter

Excelexport

Excelexporten är en Exceelfil som innehåller din vårdenhets registreringar under en tidsperiod som du väljer själv. Filen laddas ner till din dator, och sen kan du jobba vidare med datat på det sätt som passar.

[Till rapporten >](#)

Nulägesrapport

Här visas enhetens resultat för utvalda kvalitetsindikatorer. Det visar hur väl ni når upp till målen och vad som kan förbättras. Grunden för valet av kvalitetsindikatorer utgörs av Socialstyrelsens Nationella riktlinjer.

[Till rapporten >](#)

Utredning och uppföljning

En rapport för specialistvård och primärvård. Här visas er enhets resultat för utredningar, uppföljningar och insatser. Ni kan välja att göra urval på datum, kön och ålder.

[Till rapporten >](#)

Omvårdnad och insatser

En rapport för särskilt boende och hemsjukvård med omsorgsinsatser. Ni kan välja vilken datumperiod resultaten ska visas för.

[Till rapporten >](#)

Bild 10. Klicka på rutan Utredning och uppföljning för att komma till rapporten.

I rapporten kan du välja datumperiod för vilket tidsperiod du vill se resultatet, se bild 11. För att förfina resultatet i rapporten finns det möjlighet att filtrera informationen, se bild 11.

Utredning och uppföljning

Visa resultat för

Från
Till

2021-01
2021-09

< Tillbaka

Dölj filter
Egna typen av vårdenhet x
Demensdiagnoser x
Rensa allt

Kön

Alla kön
Män
Kvinnor

Alder

Alla åldrar
Under 65 år
65 år och äldre
65-74 år
75-84 år
85 år och äldre

Jämför med

Specialistvård och primärvård
Egna typen av vårdenhet

Diagnos

Alla diagnoser
Demensdiagnoser
Lindrig kognitiv störning

Bild 11. Högst upp till höger kan du välja datumperiod. Genom att klicka på visa filter kan resultatet filtreras.

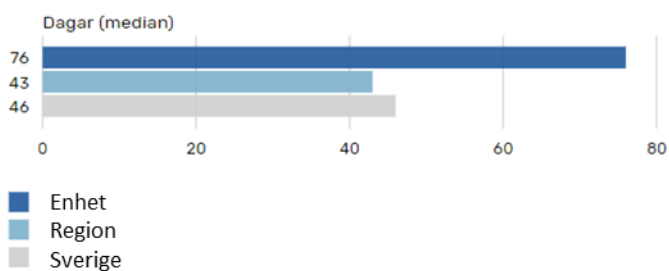
Högst upp i rapporten visas olika mätetal och indikatorer, se bild 12.

| | | |
|--|--|---|
| Grundregistreringar 35 29 motsvarande period föregående år. | Uppföljningar 48 59 motsvarande period föregående år. | Ändring till demensdiagnos 0 1 motsvarande period föregående år. |
| Remiss / kontaktdatum till diagnos, dagar i median 28 37 motsvarande period föregående år. | Väntetid okänt 0 0 motsvarande period föregående år. | Utredningstid okänt 0 0 motsvarande period föregående år. |
| Alder i median vid diagnos 62 62 motsvarande period föregående år. | MMSE-SR i median vid diagnos 24 24 motsvarande period föregående år. | MoCA i median vid diagnos 19 19 motsvarande period föregående år. |
| Längd och vikt registrerat 80% 85% motsvarande period föregående år. | BMI under 22 21 av 66 13 av 75 motsvarande period föregående år. | |

Bild 12. Mätetal och indikatorer som finns i rapporten Utredning och uppföljning

I rapporten visas också ett flertal figurer. Många figurer i resultatrapporten visar den egna enhetens resultat i jämförelse med regionen och Sverige. För en del figurer finns fliken *Visa detaljer* där mer information eller förklaring till figuren finns. Alla figurer i rapporten kan sparas som bild för att exempelvis användas i presentationer, se bild 13.

Remiss / kontaktdatum till utredningsstart



^ Dölj detaljer

🖨 Spara som bild

Målet är att en person ska ha startat utredningen inom 30 dagar från remiss.

Bild 13. Exempel på en figur i rapporten Utredning och uppföljning.

Omvårdad och insatser

Rapporten *Omvårdad och insatser* är en rapport för särskilt boende och hemsjukvård med omsorgsinsatser som visar resultat för omvårdad och insatser. Rapporten uppdateras varje natt för de registreringar som är gjorda under dagen.

För att komma åt rapporten klickar du på rutan för Omvårdad och insatser, se bild 14.



Bild 14. Klicka på rutan för Omvårdad och insatser för att komma till rapporten.

I rapporten kan du välja datumperiod för vilket tidsperiod du vill se resultatet. För att förfinat resultatet i rapporten finns det möjlighet att filtrera informationen på kön. Rapporten visar antal *uppföljningar*, *uppföljda personer*, *BMI under 22*, *läkemedelsgenomgång*, *längs och vikt registrerat samt Anhöriga delaktig i genomförandeplanen*. För SÄBO-modulen visas även antal personer med *medicinsk handlingsplan*, se bild 15

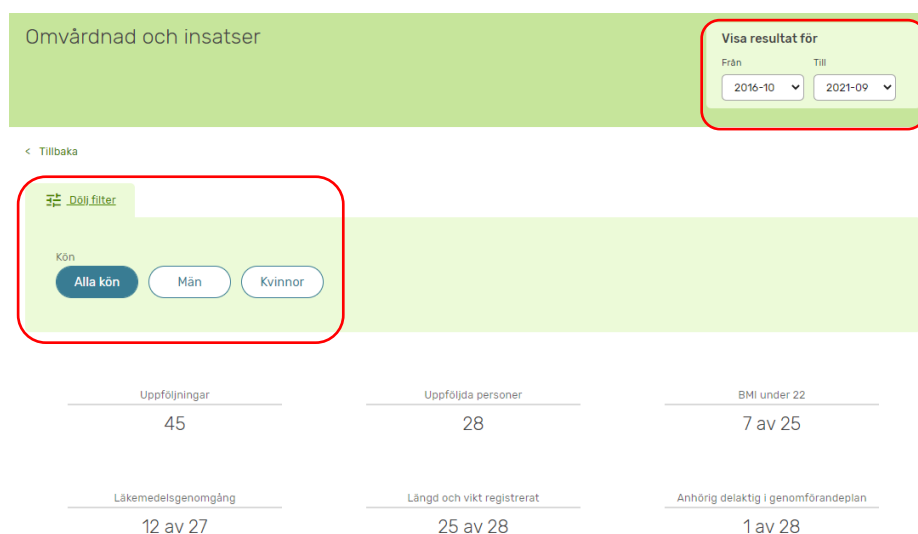
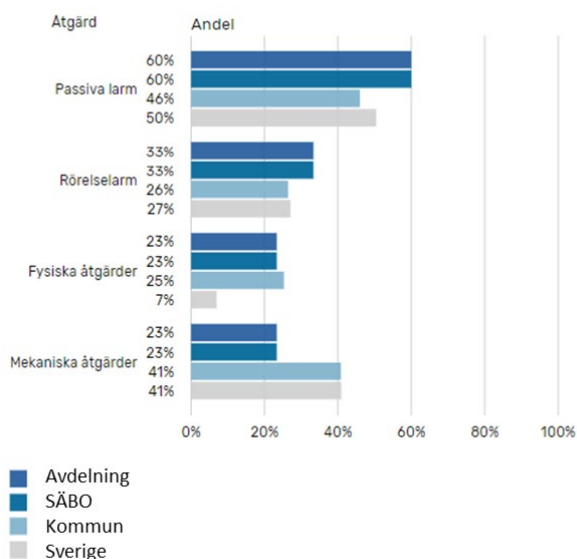


Bild 15. Högst upp till höger kan du välja datumperiod. Genom att klicka på visa filter kan resultatet filtreras.

I rapporten visas också ett flertal figurer. Alla figurer i rapporten är uppbyggda genom att resultatet visas på olika nivåer. För SÄBO visas resultaten för enheten jämfört hela det särskilda boendet, kommunen och Sverige, se bild 16. För HEMO visas resultaten för den egna enheten jämfört med kommunen och Sverige, se bild 17. För en del figurer finns fliken *Visa detaljer* där mer information eller förklaring till figuren finns. Alla figurer i rapporten kan sparas som bild för att exempelvis användas i presentationer, se bild 16 och 17.

Begränsningsåtgärder

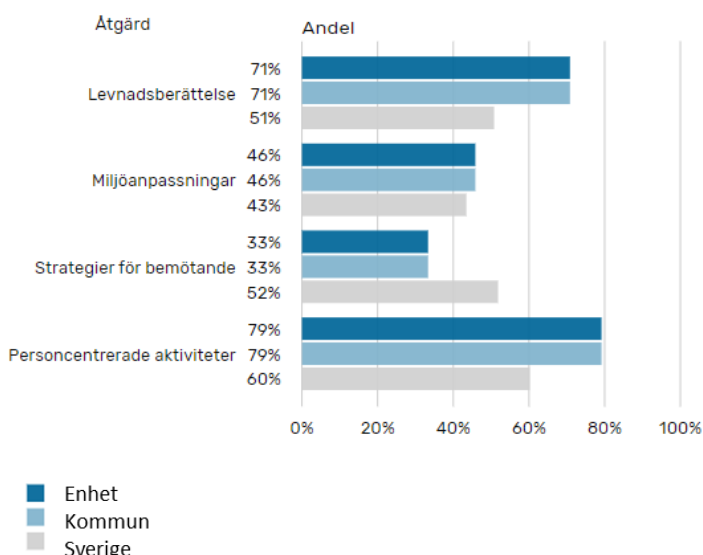


Visa detaljer

Spara som bild

Bild 16. Exempel på figur i rapporten Omvårdnad och insatser för SÄBO

Personcentrerad vård



Visa detaljer

Spara som bild

Bild 17. Exempel på figur i rapporten Omvårdnad och insatser för HEMO